

medisana.



- DE Körperanalysewaage BS A45**
- ▲ Aufwärts-Taste
 - SET-Taste
 - ▼ Abwärts-Taste
 - Elektroden
 - Batteriefach (auf der Unterseite)
 - Umschalter für Gewichtseinheit (auf der Unterseite)

Zeichenerklärung:

Diese Gebrauchsanweisung gehört zu diesem Gerät. Sie enthält wichtige Informationen zur Inbetriebnahme und Handhabung. Lesen Sie diese Gebrauchsanweisung vollständig. Die Nichtbeachtung dieser Anweisung kann zu schweren Verletzungen oder Schäden am Gerät führen.

! WARNUNG!
Diese Warnhinweise müssen eingehalten werden, um mögliche Verletzungen des Benutzers zu verhindern.

LOT

LOT-Nummer

Hersteller

Recycling Symbole/Codes: Das Material und seine sachgerechte Verwendung sowie Wiederverwertung zu informieren.

CE
92125 BS A45 16-Oct-2023 Ver. 1.0

DE Sicherheitsanweisungen

Lesen Sie die Gebrauchsanweisung, insbesondere die Sicherheitsanweisungen, sorgfältig durch, bevor Sie das Gerät einsetzen und bewahren Sie die Gebrauchsanweisung für die weitere Nutzung auf. Wenn Sie das Gerät an Dritte weitergeben, geben Sie unbedingt diese Gebrauchsanweisung mit.

- Diese Waage ist nicht geeignet für Menschen mit Herzschrittmachern oder anderen medizinischen Implantaten. Bei Zuckerkrankheit oder anderen medizinischen/körperlichen Einschränkungen kann die Angabe des Körperfettes ungenau sein. Gleiches gilt auch für sehr sportlich trainierte Menschen. Dieses Gerät ist für Schwangere nicht geeignet!
- Jede Behandlung bzw. Diät bei Über- oder Untergewicht bedarf einer qualifizierten Beratung durch entsprechendes Fachpersonal (Arzt, Diätassistent). Die mit der Waage ermittelten Werte können dabei unterstützen sein.
- Kippgefahr! Stellen Sie die Waage niemals auf einen unebenen Untergrund. Steigen Sie niemals nur auf eine Ecke der Waage. Stellen Sie sich beim Weighen nicht auf eine Seite und nicht auf den Rand der Waage.
- Rutschgefahr! Bestehen Sie die Waage niemals mit nassen Füßen. Benutzen Sie die Waage niemals mit Socken.
- Benutzen Sie das Gerät nur entsprechend seiner Bestimmung laut Gebrauchsanweisung. Bei Zweckenfremdung erlischt der Garantieanspruch. Die Waage ist für den Hausgebrauch gefertigt. Sie ist nicht für den gewerblichen Einsatz in Krankenhäusern oder sonstigen medizinischen Einrichtungen geeignet.
- Benutzen Sie das Gerät nicht, wenn es nicht einwandfrei funktioniert, wenn es herunter- oder ins Wasser gefallen ist oder beschädigt wurde.
- Die Waage hat einen Messbereich bis zu 180 kg/396 lbs. Überladen Sie die Waage nicht.
- Stellen Sie die Waage auf einen festen ebenen Untergrund. Weiche, unebene Flächen sind für die Messung ungeeignet und führen zu falschen Ergebnissen.
- Platzieren Sie die Waage an einem Ort, an dem weder extreme Temperaturen noch extreme Luftfeuchtigkeit auftreten.
- Halten Sie die Waage von Wasser fern.
- Gehen Sie vorsichtig mit der Waage um. Vermeiden Sie Schläge und Erschütterungen der Waage. Lassen Sie die Waage nicht fallen.
- Stellen Sie sich vorsichtig auf die Waage. Hüpfen oder springen Sie nicht auf die / der Trittfäche, da dies den Wiegemechanismus beschädigen kann.
- Versuchen Sie nicht, das Gerät zu zerlegen, andernfalls erlischt die Garantie. Dieses Gerät enthält keine Teile, die vom Benutzer gewartet bzw. gewechselt werden können.
- Im Falle von Störungen reparieren Sie das Gerät nicht selbst, da dadurch jeglicher Garantieanspruch erlischt. Lassen Sie Reparaturen nur von einer autorisierten Servicestelle durchführen.

Batterie-Sicherheitsanweisungen

- Batterien nicht auseinandernehmen!
- Batterie- und Gerätekontakte vor dem Einlegen bei Bedarf reinigen!
- Erschöpfte Batterien umgehend aus dem Gerät entfernen!
- Einholte und verschmutzte Batterien, Augen und Schleimhäute vermeiden! Bei Kontakt mit Batterieäure die betroffenen Stellen sofort mit reichlich klarem Wasser spülen und umgehend einen Arzt aufsuchen!
- Sollte eine Batterie verschluckt worden sein, ist sofort ein Arzt aufzusuchen!
- Legen Sie Batterien korrekt ein, beachten Sie die Polarität!
- Halten Sie das Batteriefach gut verschlossen!
- Batterien bei längerer Nichtverwendung aus dem Gerät entfernen!
- Batterien von Kindern fernhalten!
- Batterien nicht wiederaufladen! Es besteht Explosionsgefahr!
- Nicht kurzschließen! Es besteht Explosionsgefahr!
- Nicht ins Feuer werfen! Es besteht Explosionsgefahr!
- Lagern Sie ungebrauchte Batterien in der Verpackung und nicht in der Nähe von metallischen Gegenständen, um einen Kurzschluss zu vermeiden!

Lieferumfang
Bitte prüfen Sie zunächst, ob das Gerät vollständig ist und keinerlei Beschädigung aufweist. Im Zweifelsfalle nehmen Sie das Gerät nicht in Betrieb und wenden Sie sich an Ihre Servicestelle.
Zum Lieferumfang gehören:
• 1 medisana Körperanalysewaage BS A45
• 3 Batterien (Typ AAA, 1.5V)
• 1 Gebrauchsanweisung

Verpackung
Die Verpackung ist wiederverwertbar oder können dem Rohstoffkreislauf zurückgeführt werden. Bitte entsorgen Sie nicht benötigtes Verpackungsmaterial ordnungsgemäß. Sollten Sie beim Auspacken einen Transportschaden bemerken, setzen Sie sich bitte sofort mit Ihrem Händler in Verbindung.

! WARNUNG!
Achten Sie darauf, dass die Verpackungsfolien nicht in die Hände von Kindern gelangen. Es besteht Erstickungsgefahr!

Voraussetzungen für korrekte Messergebnisse
• Wiegen Sie sich stets unter den gleichen Bedingungen.
• Messen Sie jeweils zur gleichen Tageszeit.
• Stehen Sie aufrecht und ruhig.
• Führen Sie die Messung am besten morgens, nach dem Duschen oder Baden, mit trockenen Füßen durch.
Mit den Messergebnissen ist, bei konsequenter Durchführung, eine zuverlässige Kontrolle der Entwicklung des Körpergewichtes möglich.

Waage initialisieren
Achtung! Stellen Sie die Waage auf festen und ebenen Boden steht. Wenn Sie sich wiegen möchten, die Waage aber unmittelbar zuvor bewegt haben, müssen Sie die Waage zunächst initialisieren. Drücken Sie hierzu mit dem Fuß-Knopf die Mitte der Waagenoberfläche. Im Display erscheint „0.0“. Wenn sich die Waage abgeschaltet hat, ist sie für die „step-on“-Funktion bereit. Würde die Waage vorher nicht bewegt, entfällt dieser Vorgang.

Verbinden mit der VitaDock App
Achtung! Stellen Sie die VitaDock AppStore oder dem Google Play Store kostenlos herunter. Aktivieren Sie Bluetooth auf Ihrem iOS- oder Android-Gerät. Starten Sie die App. Tippen Sie auf das Bluetooth Symbol, um zur Geräteauswahl zu gelangen. Scrollen Sie nach unten, bis in der Geräteliste die Waage angezeigt wird. Tippen Sie auf den Pfeil neben der Abbildung, um den Einrichtungsprozess zu starten.

Einfaches Wiegen
1. Steigen Sie auf die Waage und bleiben Sie ruhig stehen. Das Gerät schaltet sich automatisch ein.
2. Ihr Gewicht wird gemessen, blinkt zweimal und wird anschließend fest angezeigt.
3. Steigen Sie von der Waage.

Optional: Übertragen des gemessenen Gewichts* an die VitaDock App.
Voraussetzungen:
• Bluetooth ist auf Ihrem Android- oder iOS-Gerät aktiviert
• Die VitaDock App ist geladen und installiert
• Die Waage ist bereits in der Geräte-Liste der App aufgeführt.
Die Einrichtung ist unter „Verbinden mit der VitaDock App“ beschrieben.
*es werden keine Körperanalysedaten übertragen und es wird keine Gewichtshistorie angelegt.

Körperanalyse
Achtung! Die Daten von 8 Personen: Geschlecht, Alter, Größe speichern.
1. Drücken Sie mit dem Fuß-Knopf die Mitte der Waagenoberfläche. Im Display erscheint „0.0 kg“.
2. Drücken Sie die SET-Taste. Im Display blinkt der Speicherplatz.
3. Nun können Sie durch Drücken der Taste **▲** bzw. Taste **▼** den gewünschten Speicherplatz für die Benutzerprofile (1-8) auswählen.
HINWEIS: Wenn Sie Waage im Gättemodus „P0“ betreten, erfolgt keine Datenspicherung. Eine Übertragung der Messwerte per Bluetooth ist in diesem Modus nicht möglich.

4. Drücken Sie die SET-Taste **▲**, um die Einstellung zu speichern.
5. Fahren Sie entsprechend fort, um die Einstellungen für Geschlecht, Athletenmodus, Größe und Alter vorzunehmen.
6. Nachdem Sie Ihre persönlichen Daten eingestellt haben, wird im Display „0.0“ angezeigt. Um die Waageninstellungen abzuschließen, stellen Sie sich einfach barfuß auf die Waage.
7. Im Display werden die folgenden Informationen angezeigt:
• Gewicht • Anteil an Körper fett • Anteil an Körperwasser • Anteil an Muskelmasse • Knochengewicht • BMR (Kalorienbedarf) • BMI
Wenn eine vollständige Messung erfolgen konnte, werden die Daten anschließend per Bluetooth an die VitaDock App übertragen.

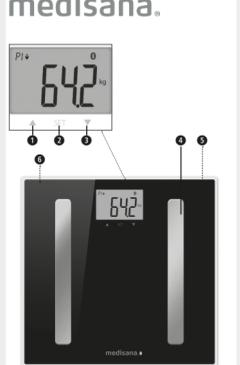
Automatische Benutzeranalyse
Automatische Benutzeranalyse anhand des zuletzt gemessenen Gewichts. Stellen Sie sich barfuß auf die Waage. Diese wählt Ihren Speicherplatz automatisch aus und beginnt anschließend mit einer neuen Messung. Falls der korrekte Speicherplatz nicht automatisch angezeigt wird, wählen Sie mit **▲** oder **▼** die richtige Nummer (1 bis P8) aus und bestätigen Sie mit „SET“.

Gewichtseinheit ändern
Drücken Sie die Taste auf die Mitte der Waagenoberfläche. Im Display erscheint «0.0». Sie können nun mit der Taste auf der Rückseite der Waage die gewünschte Einheit (kg - lb - st) auswählen.

Fehlermeldungen
LO = Die Waage ist überladen. LO = Die Waage ist schwach und muss ersetzt werden. ERR2 = Es können keine Körperanalysewerte ermittelt werden. P1P2 oder andere Speicherkombination = Die Waage erkennt bereits gespeicherte Batterien anhand des Gewichtes. In diesem Fall haben zwei Benutzer ein ähnliches Gewicht. Um den korrekten Benutzer auszuwählen drücken Sie die Aufwärts-Taste für den linken Wert (Beispiel „P1“) und die Abwärts-Taste für den rechten Wert (Beispiel „P2“). Sollte Ihre Personenvaage nicht wunschgemäß funktionieren, prüfen Sie Folgendes, bevor Sie sich mit der Servicestelle in Verbindung setzen:
• Prüfen Sie, ob die richtige Gewichtseinheit ausgewählt haben.
• Prüfen Sie, ob die Waage frei auf einem festen und ebenen Untergrund steht. Sie darf nicht an eine Wand oder sonstigen Gegenstand anstoßen.
• Wiederholen Sie das Wiegen.

Reinigung und Pflege
Verwenden Sie nie aggressive Reinigungsmittel oder starke Bürsten. Reinigen Sie die Personenvaage nur mit einem weichen, leicht angefeuchteten Tuch. Verwenden Sie keinesfalls scharfe Reinigungsmittel oder Alkohol. In das Gerät darf kein Wasser eindringen. Benutzen Sie das Gerät erst wieder, wenn es völlig trocken ist.

Hinweis zur Entsorgung
Das nebenstehende Symbol einer durchgestrichenen Mülltonne zeigt an, dass dies ein Produkt der Richtlinie 2012/19/EU unterliegt. Diese Richtlinie besagt, dass Sie dieses Gerät am Ende seiner Nutzungsdauer nicht mit dem normalen Haushaltsmüll entsorgen dürfen, sondern es in speziell eingerichteten Sammelstellen, Wertstoffhöfen oder Entsorgungsbetrieben abgeben müssen. Diese Entsorgung ist für Sie kostenlos. Schützen Sie die Umwelt und entsorgen Sie fachgerecht. Für den deutschen Markt gilt: Beim Kauf eines Neugeräts haben Sie das Recht, das entsprechende Abgerät an Ihren Händler zurückzugeben. Händler von Elektro- und Elektronikgeräten mit einer Verkaufsfläche von mindestens 400 qm sowie Lebensmittelhändler mit einer Verkaufsfläche von mindestens 80 qm, die regelmäßig Elektro- und Elektronikgeräten verkaufen, sind außerdem verpflichtet, Abgeräte unentgeltlich zurückzunehmen, auch ohne, dass diese Neugeräte gekauft sind, wenn die Abgeräte in keiner Abmessung größer sind als 25 cm. Informieren Sie sich auch bei Ihrem Händler über die Ihnen zur Verfügung stehenden Möglichkeiten zur Vermeidung von Fernkommunikation sowie bei Verkaufsfächern des Vertriebers alle Lager- und Versandanfragen. Weitere Möglichkeiten zur Vermeidung dieses Problems sind:
• **Umschichten durch falsche Entsorgung der Batterien/AAAs!** Das Symbol der durchgestrichenen Mülltonne auf Batterien oder AAAA bedeutet, dass Sie Batterien und AAAAs nicht im Hausmüll entsorgen dürfen. Die Batterien und AAAAs müssen, auch ohne, dass diese Neugeräte gekauft sind, in einer Abmessung größer sind als 25 cm. Informieren Sie sich auch bei Ihrem Händler über die Ihnen zur Verfügung stehenden Möglichkeiten zur Vermeidung von Fernkommunikation sowie bei Verkaufsfächern des Vertriebers alle Lager- und Versandanfragen. Weitere Möglichkeiten zur Vermeidung dieses Problems sind:
• **Umschichten durch falsche Entsorgung der Batterien/AAAs!** Das Symbol der durchgestrichenen Mülltonne auf Batterien oder AAAA bedeutet, dass Sie Batterien und AAAAs nicht im Hausmüll entsorgen dürfen. Die Batterien und AAAAs müssen, auch ohne, dass diese Neugeräte gekauft sind, in einer Abmessung größer sind als 25 cm. Informieren Sie sich auch bei Ihrem Händler über die Ihnen zur Verfügung stehenden Möglichkeiten zur Vermeidung von Fernkommunikation sowie bei Verkaufsfächern des Vertriebers alle Lager- und Versandanfragen. Weitere Möglichkeiten zur Vermeidung dieses Problems sind:
• **Umschichten durch falsche Entsorgung der Batterien/AAAs!** Das Symbol der durchgestrichenen Mülltonne auf Batterien oder AAAA bedeutet, dass Sie Batterien und AAAAs nicht im Hausmüll entsorgen dürfen. Die Batterien und AAAAs müssen, auch ohne, dass diese Neugeräte gekauft sind, in einer Abmessung größer sind als 25 cm. Informieren Sie sich auch bei Ihrem Händler über die Ihnen zur Verfügung stehenden Möglichkeiten zur Vermeidung von Fernkommunikation sowie bei Verkaufsfächern des Vertriebers alle Lager- und Versandanfragen. Weitere Möglichkeiten zur Vermeidung dieses Problems sind:
• **Umschichten durch falsche Entsorgung der Batterien/AAAs!** Das Symbol der durchgestrichenen Mülltonne auf Batterien oder AAAA bedeutet, dass Sie Batterien und AAAAs nicht im Hausmüll entsorgen dürfen. Die Batterien und AAAAs müssen, auch ohne, dass diese Neugeräte gekauft sind, in einer Abmessung größer sind als 25 cm. Informieren Sie sich auch bei Ihrem Händler über die Ihnen zur Verfügung stehenden Möglichkeiten zur Vermeidung von Fernkommunikation sowie bei Verkaufsfächern des Vertriebers alle Lager- und Versandanfragen. Weitere Möglichkeiten zur Vermeidung dieses Problems sind:
• **Umschichten durch falsche Entsorgung der Batterien/AAAs!** Das Symbol der durchgestrichenen Mülltonne auf Batterien oder AAAA bedeutet, dass Sie Batterien und AAAAs nicht im Hausmüll entsorgen dürfen. Die Batterien und AAAAs müssen, auch ohne, dass diese Neugeräte gekauft sind, in einer Abmessung größer sind als 25 cm. Informieren Sie sich auch bei Ihrem Händler über die Ihnen zur Verfügung stehenden Möglichkeiten zur Vermeidung von Fernkommunikation sowie bei Verkaufsfächern des Vertriebers alle Lager- und Versandanfragen. Weitere Möglichkeiten zur Vermeidung dieses Problems sind:
• **Umschichten durch falsche Entsorgung der Batterien/AAAs!** Das Symbol der durchgestrichenen Mülltonne auf Batterien oder AAAA bedeutet, dass Sie Batterien und AAAAs nicht im Hausmüll entsorgen dürfen. Die Batterien und AAAAs müssen, auch ohne, dass diese Neugeräte gekauft sind, in einer Abmessung größer sind als 25 cm. Informieren Sie sich auch bei Ihrem Händler über die Ihnen zur Verfügung stehenden Möglichkeiten zur Vermeidung von Fernkommunikation sowie bei Verkaufsfächern des Vertriebers alle Lager- und Versandanfragen. Weitere Möglichkeiten zur Vermeidung dieses Problems sind:
• **Umschichten durch falsche Entsorgung der Batterien/AAAs!** Das Symbol der durchgestrichenen Mülltonne auf Batterien oder AAAA bedeutet, dass Sie Batterien und AAAAs nicht im Hausmüll entsorgen dürfen. Die Batterien und AAAAs müssen, auch ohne, dass diese Neugeräte gekauft sind, in einer Abmessung größer sind als 25 cm. Informieren Sie sich auch bei Ihrem Händler über die Ihnen zur Verfügung stehenden Möglichkeiten zur Vermeidung von Fernkommunikation sowie bei Verkaufsfächern des Vertriebers alle Lager- und Versandanfragen. Weitere Möglichkeiten zur Vermeidung dieses Problems sind:
• **Umschichten durch falsche Entsorgung der Batterien/AAAs!** Das Symbol der durchgestrichenen Mülltonne auf Batterien oder AAAA bedeutet, dass Sie Batterien und AAAAs nicht im Hausmüll entsorgen dürfen. Die Batterien und AAAAs müssen, auch ohne, dass diese Neugeräte gekauft sind, in einer Abmessung größer sind als 25 cm. Informieren Sie sich auch bei Ihrem Händler über die Ihnen zur Verfügung stehenden Möglichkeiten zur Vermeidung von Fernkommunikation sowie bei Verkaufsfächern des Vertriebers alle Lager- und Versandanfragen. Weitere Möglichkeiten zur Vermeidung dieses Problems sind:
• **Umschichten durch falsche Entsorgung der Batterien/AAAs!** Das Symbol der durchgestrichenen Mülltonne auf Batterien oder AAAA bedeutet, dass Sie Batterien und AAAAs nicht im Hausmüll entsorgen dürfen. Die Batterien und AAAAs müssen, auch ohne, dass diese Neugeräte gekauft sind, in einer Abmessung größer sind als 25 cm. Informieren Sie sich auch bei Ihrem Händler über die Ihnen zur Verfügung stehenden Möglichkeiten zur Vermeidung von Fernkommunikation sowie bei Verkaufsfächern des Vertriebers alle Lager- und Versandanfragen. Weitere Möglichkeiten zur Vermeidung dieses Problems sind:
• **Umschichten durch falsche Entsorgung der Batterien/AAAs!** Das Symbol der durchgestrichenen Mülltonne auf Batterien oder AAAA bedeutet, dass Sie Batterien und AAAAs nicht im Hausmüll entsorgen dürfen. Die Batterien und AAAAs müssen, auch ohne, dass diese Neugeräte gekauft sind, in einer Abmessung größer sind als 25 cm. Informieren Sie sich auch bei Ihrem Händler über die Ihnen zur Verfügung stehenden Möglichkeiten zur Vermeidung von Fernkommunikation sowie bei Verkaufsfächern des Vertriebers alle Lager- und Versandanfragen. Weitere Möglichkeiten zur Vermeidung dieses Problems sind:
• **Umschichten durch falsche Entsorgung der Batterien/AAAs!** Das Symbol der durchgestrichenen Mülltonne auf Batterien oder AAAA bedeutet, dass Sie Batterien und AAAAs nicht im Hausmüll entsorgen dürfen. Die Batterien und AAAAs müssen, auch ohne, dass diese Neugeräte gekauft sind, in einer Abmessung größer sind als 25 cm. Informieren Sie sich auch bei Ihrem Händler über die Ihnen zur Verfügung stehenden Möglichkeiten zur Vermeidung von Fernkommunikation sowie bei Verkaufsfächern des Vertriebers alle Lager- und Versandanfragen. Weitere Möglichkeiten zur Vermeidung dieses Problems sind:
• **Umschichten durch falsche Entsorgung der Batterien/AAAs!** Das Symbol der durchgestrichenen Mülltonne auf Batterien oder AAAA bedeutet, dass Sie Batterien und AAAAs nicht im Hausmüll entsorgen dürfen. Die Batterien und AAAAs müssen, auch ohne, dass diese Neugeräte gekauft sind, in einer Abmessung größer sind als 25 cm. Informieren Sie sich auch bei Ihrem Händler über die Ihnen zur Verfügung stehenden Möglichkeiten zur Vermeidung von Fernkommunikation sowie bei Verkaufsfächern des Vertriebers alle Lager- und Versandanfragen. Weitere Möglichkeiten zur Vermeidung dieses Problems sind:
• **Umschichten durch falsche Entsorgung der Batterien/AAAs!** Das Symbol der durchgestrichenen Mülltonne auf Batterien oder AAAA bedeutet, dass Sie Batterien und AAAAs nicht im Hausmüll entsorgen dürfen. Die Batterien und AAAAs müssen, auch ohne, dass diese Neugeräte gekauft sind, in einer Abmessung größer sind als 25 cm. Informieren Sie sich auch bei Ihrem Händler über die Ihnen zur Verfügung stehenden Möglichkeiten zur Vermeidung von Fernkommunikation sowie bei Verkaufsfächern des Vertriebers alle Lager- und Versandanfragen. Weitere Möglichkeiten zur Vermeidung dieses Problems sind:
• **Umschichten durch falsche Entsorgung der Batterien/AAAs!** Das Symbol der durchgestrichenen Mülltonne auf Batterien oder AAAA bedeutet, dass Sie Batterien und AAAAs nicht im Hausmüll entsorgen dürfen. Die Batterien und AAAAs müssen, auch ohne, dass diese Neugeräte gekauft sind, in einer Abmessung größer sind als 25 cm. Informieren Sie sich auch bei Ihrem Händler über die Ihnen zur Verfügung stehenden Möglichkeiten zur Vermeidung von Fernkommunikation sowie bei Verkaufsfächern des Vertriebers alle Lager- und Versandanfragen. Weitere Möglichkeiten zur Vermeidung dieses Problems sind:
• **Umschichten durch falsche Entsorgung der Batterien/AAAs!** Das Symbol der durchgestrichenen Mülltonne auf Batterien oder AAAA bedeutet, dass Sie Batterien und AAAAs nicht im Hausmüll entsorgen dürfen. Die Batterien und AAAAs müssen, auch ohne, dass diese Neugeräte gekauft sind, in einer Abmessung größer sind als 25 cm. Informieren Sie sich auch bei Ihrem Händler über die Ihnen zur Verfügung stehenden Möglichkeiten zur Vermeidung von Fernkommunikation sowie bei Verkaufsfächern des Vertriebers alle Lager- und Versandanfragen. Weitere Möglichkeiten zur Vermeidung dieses Problems sind:
• **Umschichten durch falsche Entsorgung der Batterien/AAAs!** Das Symbol der durchgestrichenen Mülltonne auf Batterien oder AAAA bedeutet, dass Sie Batterien und AAAAs nicht im Hausmüll entsorgen dürfen. Die Batterien und AAAAs müssen, auch ohne, dass diese Neugeräte gekauft sind, in einer Abmessung größer sind als 25 cm. Informieren Sie sich auch bei Ihrem Händler über die Ihnen zur Verfügung stehenden Möglichkeiten zur Vermeidung von Fernkommunikation sowie bei Verkaufsfächern des Vertriebers alle Lager- und Versandanfragen. Weitere Möglichkeiten zur Vermeidung dieses Problems sind:
• **Umschichten durch falsche Entsorgung der Batterien/AAAs!** Das Symbol der durchgestrichenen Mülltonne auf Batterien oder AAAA bedeutet, dass Sie Batterien und AAAAs nicht im Hausmüll entsorgen dürfen. Die Batterien und AAAAs müssen, auch ohne, dass diese Neugeräte gekauft sind, in einer Abmessung größer sind als 25 cm. Informieren Sie sich auch bei Ihrem Händler über die Ihnen zur Verfügung stehenden Möglichkeiten zur Vermeidung von Fernkommunikation sowie bei Verkaufsfächern des Vertriebers alle Lager- und Versandanfragen. Weitere Möglichkeiten zur Vermeidung dieses Problems sind:
• **Umschichten durch falsche Entsorgung der Batterien/AAAs!** Das Symbol der durchgestrichenen Mülltonne auf Batterien oder AAAA bedeutet, dass Sie Batterien und AAAAs nicht im Hausmüll entsorgen dürfen. Die Batterien und AAAAs müssen, auch ohne, dass diese Neugeräte gekauft sind, in einer Abmessung größer sind als 25 cm. Informieren Sie sich auch bei Ihrem Händler über die Ihnen zur Verfügung stehenden Möglichkeiten zur Vermeidung von Fernkommunikation sowie bei Verkaufsfächern des Vertriebers alle Lager- und Versandanfragen. Weitere Möglichkeiten zur Vermeidung dieses Problems sind:
• **Umschichten durch falsche Entsorgung der Batterien/AAAs!** Das Symbol der durchgestrichenen Mülltonne auf Batterien oder AAAA bedeutet, dass Sie Batterien und AAAAs nicht im Hausmüll entsorgen dürfen. Die Batterien und AAAAs müssen, auch ohne, dass diese Neugeräte gekauft sind, in einer Abmessung größer sind als 25 cm. Informieren Sie sich auch bei Ihrem Händler über die Ihnen zur Verfügung stehenden Möglichkeiten zur Vermeidung von Fernkommunikation sowie bei Verkaufsfächern des Vertriebers alle Lager- und Versandanfragen. Weitere Möglichkeiten zur Vermeidung dieses Problems sind:
• **Umschichten durch falsche Entsorgung der Batterien/AAAs!** Das Symbol der durchgestrichenen Mülltonne auf Batterien oder AAAA bedeutet, dass Sie Batterien und AAAAs nicht im Hausmüll entsorgen dürfen. Die Batterien und AAAAs müssen, auch ohne, dass diese Neugeräte gekauft sind, in einer Abmessung größer sind als 25 cm. Informieren Sie sich auch bei Ihrem Händler über die Ihnen zur Verfügung stehenden Möglichkeiten zur Vermeidung von Fernkommunikation sowie bei Verkaufsfächern des Vertriebers alle Lager- und Versandanfragen. Weitere Möglichkeiten zur Vermeidung dieses Problems sind:
• **Umschichten durch falsche Entsorgung der Batterien/AAAs!** Das Symbol der durchgestrichenen Mülltonne auf Batterien oder AAAA bedeutet, dass Sie Batterien und AAAAs nicht im Hausmüll entsorgen dürfen. Die Batterien und AAAAs müssen, auch ohne, dass diese Neugeräte gekauft sind, in einer Abmessung größer sind als 25 cm. Informieren Sie sich auch bei Ihrem Händler über die Ihnen zur Verfügung stehenden Möglichkeiten zur Vermeidung von Fernkommunikation sowie bei Verkaufsfächern des Vertriebers alle Lager- und Versandanfragen. Weitere Möglichkeiten zur Vermeidung dieses Problems sind:
• **Umschichten durch falsche Entsorgung der Batterien/AAAs!** Das Symbol der durchgestrichenen Mülltonne auf Batterien oder AAAA bedeutet, dass Sie Batterien und AAAAs nicht im Hausmüll entsorgen dürfen. Die Batterien und AAAAs müssen, auch ohne, dass diese Neugeräte gekauft sind, in einer Abmessung größer sind als 25 cm. Informieren Sie sich auch bei Ihrem Händler über die Ihnen zur Verfügung stehenden Möglichkeiten zur Vermeidung von Fernkommunikation sowie bei Verkaufsfächern des Vertriebers alle Lager- und Versandanfragen. Weitere Möglichkeiten zur Vermeidung dieses Problems sind:
• **Umschichten durch falsche Entsorgung der Batterien/AAAs!** Das Symbol der durchgestrichenen Mülltonne auf Batterien oder AAAA bedeutet, dass Sie Batterien und AAAAs nicht im Hausmüll entsorgen dürfen. Die Batterien und AAAAs müssen, auch ohne, dass diese Neugeräte gekauft sind, in einer Abmessung größer sind als 25 cm. Informieren Sie sich auch bei Ihrem Händler über die Ihnen zur Verfügung stehenden Möglichkeiten zur Vermeidung von Fernkommunikation sowie bei Verkaufsfächern des Vertriebers alle Lager- und Versandanfragen. Weitere Möglichkeiten zur Vermeidung dieses Problems sind:
• **Umschichten durch falsche Entsorgung der Batterien/AAAs!** Das Symbol der durchgestrichenen Mülltonne auf Batterien oder AAAA bedeutet, dass Sie Batterien und AAAAs nicht im Hausmüll entsorgen dürfen. Die Batterien und AAAAs müssen, auch ohne, dass diese Neugeräte gekauft sind, in einer Abmessung größer sind als 25 cm. Informieren Sie sich auch bei Ihrem Händler über die Ihnen zur Verfügung stehenden Möglichkeiten zur Vermeidung von Fernkommunikation sowie bei Verkaufsfächern des Vertriebers alle Lager- und Versandanfragen. Weitere Möglichkeiten zur Vermeidung dieses Problems sind:
• **Umschichten durch falsche Entsorgung der Batterien/AAAs!** Das Symbol der durchgestrichenen Mülltonne auf Batterien oder AAAA bedeutet, dass Sie Batterien und AAAAs nicht im Hausmüll entsorgen dürfen. Die Batterien und AAAAs müssen, auch ohne, dass diese Neugeräte gekauft sind, in einer Abmessung größer sind als 25 cm. Informieren Sie sich auch bei Ihrem Händler über die Ihnen zur Verfügung stehenden Möglichkeiten zur Vermeidung von Fernkommunikation sowie bei Verkaufsfächern des Vertriebers alle Lager- und Versandanfragen. Weitere Möglichkeiten zur Vermeidung dieses Problems sind:
• **Umschichten durch falsche Entsorgung der Batterien/AAAs!** Das Symbol der durchgestrichenen Mülltonne auf Batterien oder AAAA bedeutet, dass Sie Batterien und AAAAs nicht im Hausmüll entsorgen dürfen. Die Batterien und AAAAs müssen, auch ohne, dass diese Neugeräte gekauft sind, in einer Abmessung größer sind als 25 cm. Informieren Sie sich auch bei Ihrem Händler über die Ihnen zur Verfügung stehenden Möglichkeiten zur Vermeidung von Fernkommunikation sowie bei Verkaufsfächern des Vertriebers alle Lager- und Versandanfragen. Weitere Möglichkeiten zur Vermeidung dieses Problems sind:
• **Umschichten durch falsche Entsorgung der Batterien/AAAs!** Das Symbol der durchgestrichenen Mülltonne auf Batterien oder AAAA bedeutet, dass Sie Batterien und AAAAs nicht im Hausmüll entsorgen dürfen. Die Batterien und AAAAs müssen, auch ohne, dass diese Neugeräte gekauft sind, in einer Abmessung größer sind als 25 cm. Informieren Sie sich auch bei Ihrem Händler über die Ihnen zur Verfügung stehenden Möglichkeiten zur Vermeidung von Fernkommunikation sowie bei Verkaufsfächern des Vertriebers alle Lager- und Versandanfragen. Weitere Möglichkeiten zur Vermeidung dieses Problems sind:
• **Umschichten durch falsche Entsorgung der Batterien/AAAs!** Das Symbol der durchgestrichenen Mülltonne auf Batterien oder AAAA bedeutet, dass Sie Batterien und AAAAs nicht im Hausmüll entsorgen dürfen. Die Batterien und AAAAs müssen, auch ohne, dass diese Neugeräte gekauft sind, in einer Abmessung größer sind als 25 cm. Informieren Sie sich auch bei Ihrem Händler über die Ihnen zur Verfügung stehenden Möglichkeiten zur Vermeidung von Fernkommunikation sowie bei Verkaufsfächern des Vertriebers alle Lager- und Versandanfragen. Weitere Möglichkeiten zur Vermeidung dieses Problems sind:
• **Umschichten durch falsche Entsorgung der Batterien/AAAs!** Das Symbol der durchgestrichenen Mülltonne auf Batterien oder AAAA bedeutet, dass Sie Batterien und AAAAs nicht im Hausmüll entsorgen dürfen. Die Batterien und AAAAs müssen, auch ohne, dass diese Neugeräte gekauft sind, in einer Abmessung größer sind als 25 cm. Informieren Sie sich auch bei Ihrem Händler über die Ihnen zur Verfügung stehenden Möglichkeiten zur Vermeidung von Fernkommunikation sowie bei Verkaufsfächern des Vertriebers alle Lager- und Versandanfragen. Weitere Möglichkeiten zur Vermeidung dieses Problems sind:
• **Umschichten durch falsche Entsorgung der Batterien/AAAs!** Das Symbol der durchgestrichenen Mülltonne auf Batterien oder AAAA bedeutet, dass Sie Batterien und AAAAs nicht im Hausmüll entsorgen dürfen. Die Batterien und AAAAs müssen, auch ohne, dass diese Neugeräte gekauft sind, in einer Abmessung größer sind als 25 cm. Informieren Sie sich auch bei Ihrem Händler über die Ihnen zur Verfügung stehenden Möglichkeiten zur Vermeidung von Fernkommunikation sowie bei Verkaufsfächern des Vertriebers alle Lager- und Versandanfragen. Weitere Möglichkeiten zur Vermeidung dieses Problems sind:
• **Umschichten durch falsche Entsorgung der Batterien/AAAs!** Das Symbol der durchgestrichenen Mülltonne auf Batterien oder AAAA bedeutet, dass Sie Batterien und AAAAs nicht im Hausmüll entsorgen dürfen. Die Batterien und AAAAs müssen, auch ohne, dass diese Neugeräte gekauft sind, in einer Abmessung größer sind als 25 cm. Informieren Sie sich auch bei Ihrem Händler über die Ihnen zur Verfügung stehenden Möglichkeiten zur Vermeidung von Fernkommunikation sowie bei Verkaufsfächern des Vertriebers alle Lager- und Versandanfragen. Weitere Möglichkeiten zur Vermeidung dieses Problems sind:
• **Umschichten durch falsche Entsorgung der Batterien/AAAs!** Das Symbol der durchgestrichenen Mülltonne auf Batterien oder AAAA bedeutet, dass Sie Batterien und AAAAs nicht im Hausmüll entsorgen dürfen. Die Batterien und AAAAs müssen, auch ohne, dass diese Neugeräte gekauft sind, in einer Abmessung größer sind als 25 cm. Informieren Sie sich auch bei Ihrem Händler über die Ihnen zur Verfügung stehenden Möglichkeiten zur Vermeidung von Fernkommunikation sowie bei Verkaufsfächern des Vertriebers alle Lager- und Versandanfragen. Weitere Möglichkeiten zur Vermeidung dieses Problems sind:
• **Umschichten durch falsche Entsorgung der Batterien/AAAs!** Das Symbol der durchgestrichenen Mülltonne auf Batterien oder AAAA bedeutet, dass Sie Batterien und AAAAs nicht im Hausmüll entsorgen dürfen. Die Batterien und AAAAs müssen, auch ohne, dass diese Neugeräte gekauft sind, in einer Abmessung größer sind als 25 cm. Informieren Sie sich auch bei Ihrem Händler über die Ihnen zur Verfügung stehenden Möglichkeiten zur Vermeidung von Fernkommunikation sowie bei Verkaufsfächern des Vertriebers alle Lager- und Versandanfragen. Weitere Möglichkeiten zur Vermeidung dieses Problems sind:
• **Umschichten durch falsche Entsorgung der Batterien/AAAs!** Das Symbol der durchgestrichenen Mülltonne auf Batterien oder AAAA bedeutet, dass Sie Batterien und AAAAs nicht im Hausmüll entsorgen dürfen. Die Batterien und AAAAs müssen, auch ohne, dass diese Neugeräte gekauft sind, in einer Abmessung größer sind als 25 cm. Informieren Sie sich auch bei Ihrem Händler über die Ihnen zur Verfügung stehenden Möglichkeiten zur Vermeidung von Fernkommunikation sowie bei Verkaufsfächern des Vertriebers alle Lager- und Versandanfragen. Weitere Möglichkeiten zur Vermeidung dieses Problems sind:
• **Umschichten durch falsche Entsorgung der Batterien/AAAs!** Das Symbol der durchgestrichenen Mülltonne auf Batterien oder AAAA bedeutet, dass Sie Batterien und AAAAs nicht im Hausmüll entsorgen dürfen. Die Batterien und AAAAs müssen, auch ohne, dass diese Neugeräte gekauft sind, in einer Abmessung größer sind als 25 cm. Informieren Sie sich auch bei Ihrem Händler über die Ihnen zur Verfügung stehenden Möglichkeiten zur Vermeidung von Fernkommunikation sowie bei Verkaufsfächern des Vertriebers alle Lager- und Versandanfragen. Weitere Möglichkeiten zur Vermeidung dieses Problems sind:
• **Umschichten durch falsche Entsorgung der Batterien/AAAs!** Das Symbol der durchgestrichenen Mülltonne auf Batterien oder AAAA bedeutet, dass Sie Batterien und AAAAs nicht im Hausmüll entsorgen dürfen. Die Batterien und AAAAs müssen, auch ohne, dass diese Neugeräte gekauft sind, in einer Abmessung größer sind als 25 cm. Informieren Sie sich auch bei Ihrem Händler über die Ihnen zur Verfügung stehenden Möglichkeiten zur Vermeidung von Fernkommunikation sowie bei Verkaufsfächern des Vertriebers alle Lager- und Versandanfragen. Weitere Möglichkeiten zur Vermeidung dieses Problems sind:
• **Umschichten durch falsche Entsorgung der Batterien/AAAs!** Das Symbol der durchgestrichenen Mülltonne auf Batterien oder AAAA bedeutet, dass Sie Batterien und AAAAs nicht im Hausmüll entsorgen dürfen. Die Batterien und AAAAs müssen, auch ohne, dass diese Neugeräte gekauft sind, in einer Abmessung größer sind als 25 cm. Informieren Sie sich auch bei Ihrem Händler über die Ihnen zur Verfügung stehenden Möglichkeiten zur Vermeidung von Fernkommunikation sowie bei Verkaufsfächern des Vertriebers alle Lager- und Versandanfragen. Weitere Möglichkeiten zur Vermeidung dieses Problems sind:
• **Umschichten durch falsche Entsorgung der Batterien/AAAs!** Das Symbol der durchgestrichenen Mülltonne auf Batterien oder AAAA bedeutet, dass Sie Batterien und AAAAs nicht im Hausmüll entsorgen dürfen. Die Batterien und AAAAs müssen, auch ohne, dass diese Neugeräte gekauft sind, in einer Abmessung größer sind als 25 cm. Informieren Sie sich auch bei Ihrem Händler über die Ihnen zur Verfügung stehenden Möglichkeiten zur Vermeidung von Fernkommunikation sowie bei Verkaufsfächern des Vertriebers alle Lager- und Versandanfragen. Weitere Möglichkeiten zur Vermeidung dieses Problems sind:
• **Umschichten durch falsche Entsorgung der Batterien/AAAs!** Das Symbol der durchgestrichenen Mülltonne auf Batterien oder AAAA bedeutet, dass Sie Batterien und AAAAs nicht im Hausmüll entsorgen dürfen. Die Batterien und AAAAs müssen, auch ohne, dass diese Neugeräte gekauft sind, in einer Abmessung größer sind als 25 cm. Informieren Sie sich auch bei Ihrem Händler über die Ihnen zur Verfügung stehenden Möglichkeiten zur Vermeidung von Fernkommunikation sowie bei Verkaufsfächern des Vertriebers alle Lager- und Versandanfragen. Weitere Möglichkeiten zur Vermeidung dieses Problems sind:
• **Umschichten durch falsche Entsorgung der Batterien/AAAs!** Das Symbol der durchgestrichenen Mülltonne auf Batterien oder AAAA bedeutet, dass Sie Batterien und AAAAs nicht im Hausmüll entsorgen dürfen. Die Batterien und AAAAs müssen, auch ohne, dass diese Neugeräte gekauft sind, in einer Abmessung größer sind als 25 cm. Informieren Sie sich auch bei Ihrem Händler über die Ihnen zur Verfügung stehenden Möglichkeiten zur Vermeidung von Fernkommunikation sowie bei Verkaufsfächern des Vertriebers alle Lager- und Versandanfragen. Weitere Möglichkeiten zur Vermeidung dieses Problems sind:
• **Umschichten durch falsche Entsorgung der Batterien/AAAs!** Das Symbol der durchgestrichenen Mülltonne auf Batterien oder AAAA bedeutet, dass Sie Batterien und AAAAs nicht im Hausmüll entsorgen dürfen. Die Batterien und AAAAs müssen, auch ohne, dass diese Neugeräte gekauft sind, in einer Abmessung größer sind als 25 cm. Informieren Sie sich auch bei Ihrem Händler über die Ihnen zur Verfügung stehenden Möglichkeiten zur Vermeidung von Fernkommunikation sowie bei Verkaufsfächern des Vertriebers alle Lager- und Versandanfragen. Weitere Möglichkeiten zur Vermeidung dieses Problems sind:
• **Umschichten durch falsche Entsorgung der Batterien/AAAs!** Das Symbol der durchgestrichenen Mülltonne auf Batterien oder AAAA bedeutet, dass Sie Batterien und AAAAs nicht im Hausmüll entsorgen dürfen. Die Batterien und AAAAs müssen, auch ohne, dass diese Neugeräte gekauft sind, in einer Abmessung größer sind als 25 cm. Informieren Sie sich auch bei Ihrem Händler über die Ihnen zur Verfügung stehenden Möglichkeiten zur Vermeidung von Fernkommunikation sowie bei Verkaufsfächern des Vertriebers alle Lager- und Versandanfragen. Weitere Möglichkeiten zur Vermeidung dieses Problems sind:
• **Umschichten durch falsche Entsorgung der Batterien/AAAs!** Das Symbol der durchgestrichenen Mülltonne auf Batterien oder AAAA bedeutet, dass Sie Batterien und AAAAs nicht im Hausmüll entsorgen dürfen. Die Batterien und AAAAs müssen, auch ohne, dass diese Neugeräte gekauft sind, in einer Abmessung größer sind als 25 cm. Informieren Sie sich auch bei Ihrem Händler über die Ihnen zur Verfügung stehenden Möglichkeiten zur Vermeidung von Fernkommunikation sowie bei Verkaufsfächern des Vertriebers alle Lager- und Versandanfragen. Weitere Möglichkeiten zur Vermeidung dieses Problems sind:
• **Umschichten durch falsche Entsorgung der Batterien/AAAs!** Das Symbol der durchgestrichenen Mülltonne auf Batterien oder AAAA bedeutet, dass Sie Batterien und AAAAs nicht im Hausmüll entsorgen dürfen. Die Batterien und AAAAs müssen, auch ohne, dass diese Neugeräte gekauft sind, in einer Abmessung größer sind als 25 cm. Informieren Sie sich auch bei Ihrem Händler über die Ihnen zur Verfügung stehenden Möglichkeiten zur Vermeidung von Fernkommunikation sowie bei Verkaufsfächern des Vertriebers alle Lager- und Versandanfragen. Weitere Möglichkeiten zur Vermeidung dieses Problems sind:
• **Umschichten durch falsche Entsorgung der Batterien/AAAs!** Das Symbol der durchgestrichenen Mülltonne auf Batterien oder AAAA bedeutet, dass Sie Batterien und AAAAs nicht im Hausmüll entsorgen dürfen. Die Batterien und AAAAs müssen, auch ohne, dass diese Neugeräte gekauft sind, in einer Abmessung größer sind als 25 cm. Informieren Sie sich auch bei Ihrem Händler über die Ihnen zur Verfügung stehenden Möglichkeiten zur Vermeidung von Fernkommunikation sowie bei Verkaufsfächern des Vertriebers alle Lager- und Versandanfragen. Weitere Möglichkeiten zur Vermeidung dieses Problems sind:
• **Umschichten durch falsche Entsorgung der Batterien/AAAs!** Das Symbol der durchgestrichenen Mülltonne auf Batterien oder AAAA bedeutet, dass Sie Batterien und AAAAs nicht im Hausmüll entsorgen dürfen. Die Batterien und AAAAs müssen, auch ohne, dass diese Neugeräte gekauft sind, in einer Abmessung größer sind als 25 cm. Informieren Sie sich auch bei Ihrem Händler über die Ihnen zur Verfügung stehenden Möglichkeiten zur Vermeidung von Fernkommunikation sowie bei Verkaufsfächern des Vertriebers alle Lager- und Versandanfragen. Weitere Möglichkeiten zur Vermeidung dieses Problems sind:
• **Umschichten durch falsche Entsorgung der Batterien/AAAs!** Das Symbol der durchgestrichenen Mülltonne auf Batterien oder AAAA bedeutet, dass Sie Batterien und AAAAs nicht im Hausmüll entsorgen dürfen. Die Batterien und AAAAs müssen, auch ohne, dass diese Neugeräte gekauft sind, in einer Abmessung größer sind als 25 cm. Informieren Sie sich auch bei Ihrem Händler über die Ihnen zur Verfügung stehenden Möglichkeiten zur Vermeidung von Fernkommunikation sowie bei Verkaufsfächern des Vertriebers alle Lager- und Versandanfragen. Weitere Möglichkeiten zur Vermeidung dieses Problems sind:
• **Umschichten durch falsche Entsorgung der Batterien/AAAs!** Das Symbol der durchgestrichenen Mülltonne auf Batterien oder AAAA bedeutet, dass Sie Batterien und AAAAs nicht im Hausmüll entsorgen dürfen. Die Batterien und AAAAs müssen, auch ohne, dass diese Neugeräte gekauft sind, in einer Abmessung größer sind als 25 cm. Informieren Sie sich auch bei Ihrem Händler über die Ihnen zur Verfügung stehenden Möglichkeiten zur Vermeidung von Fernkommunikation sowie bei Verkaufsfächern des Vertriebers alle Lager- und Versandanfragen. Weitere Möglichkeiten zur Vermeidung dieses Problems sind:
• **Umschichten durch falsche Entsorgung der Batterien/AAAs!** Das Symbol der durchgestrichenen Mülltonne auf Batterien oder AAAA bedeutet, dass Sie Batterien und AAAAs nicht im Hausmüll entsorgen dürfen. Die Batterien und AAAAs müssen, auch ohne, dass diese Neugeräte gekauft sind, in einer Abmessung größer sind als 25 cm. Informieren Sie sich auch bei Ihrem Händler über die Ihnen zur Verfügung stehenden Möglichkeiten zur Vermeidung von Fernkommunikation sowie bei Verkaufsfächern des Vertriebers alle Lager- und Versandanfragen. Weitere Möglichkeiten zur Vermeidung dieses Problems sind:
• **Umschichten durch falsche Entsorgung der Batterien/AAAs!** Das Symbol der durchgestrichenen Mülltonne auf Batterien oder AAAA bedeutet, dass Sie Batterien und AAAAs nicht im Hausmüll entsorgen dürfen. Die Batterien und AAAAs müssen, auch ohne, dass diese Neugeräte gekauft sind, in einer Abmessung größer sind als 25 cm. Informieren Sie sich auch bei Ihrem Händler über die Ihnen zur Verfügung stehenden Möglichkeiten zur Vermeidung von Fernkommunikation sowie bei Verkaufsfächern des Vertriebers alle Lager- und Versandanfragen. Weitere Möglichkeiten zur Vermeidung dieses Problems sind:
• **Umschichten durch falsche Entsorgung der Batterien/AAAs!** Das Symbol der durchgestrichenen Mülltonne auf Batterien oder AAAA bedeutet, dass Sie Batterien und AAAAs nicht im Hausmüll entsorgen dürfen. Die Batterien und AAAAs müssen, auch ohne, dass diese Neugeräte gekauft sind, in einer Abmessung größer sind als 25 cm. Informieren Sie sich auch bei Ihrem Händler über die Ihnen zur Verfügung stehenden Möglichkeiten zur Vermeidung von Fernkommunikation sowie bei Verkaufsfächern des Vertriebers alle Lager- und Versandanfragen. Weitere Möglichkeiten zur Vermeidung dieses Problems sind:
• **Umschichten durch falsche Entsorgung der Batterien/AAAs!** Das Symbol der durchgestrichenen Mülltonne auf Batterien oder AAAA bedeutet, dass Sie Batterien und AAAAs nicht im Hausmüll entsorgen dürfen. Die Batterien und AAAAs müssen, auch ohne, dass diese Neugeräte gekauft sind, in einer Abmessung größer sind als 25 cm. Informieren Sie sich auch bei Ihrem Händler über die Ihnen zur Verfügung stehenden Möglichkeiten zur Vermeidung von Fernkommunikation sowie bei Verkaufsfächern des Vertriebers alle Lager- und Versandanfragen. Weitere Möglichkeiten zur Vermeidung dieses Problems sind:
• **Umschichten durch falsche Entsorgung der Batterien/AAAs!** Das Symbol der durchgestrichenen Mülltonne auf Batterien oder AAAA bedeutet, dass Sie Batterien und AAAAs nicht im Hausmüll entsorgen dürfen. Die Batterien und AAAAs müssen, auch ohne, dass diese Neugeräte gekauft sind, in einer Abmessung größer sind als 25 cm. Informieren Sie sich auch bei Ihrem Händler über die Ihnen zur Verfügung stehenden Möglichkeiten zur Vermeidung von Fernkommunikation sowie bei Verkaufsfächern des Vertriebers alle Lager- und Versandanfragen. Weitere Möglichkeiten zur Vermeidung dieses Problems sind:
• **Umschichten durch falsche Entsorgung der Batterien/AAAs!** Das Symbol der durchgestrichenen Mülltonne auf Batterien oder AAAA bedeutet, dass Sie Batterien und AAAAs nicht im Hausmüll entsorgen dürfen. Die Batterien und AAAAs müssen, auch ohne, dass diese Neugeräte gekauft sind, in einer Abmessung größer sind als 25 cm. Informieren Sie sich auch bei Ihrem Händler über die Ihnen zur Verfügung stehenden Möglichkeiten zur Vermeidung von Fernkommunikation sowie bei Verkaufsfächern des Vertriebers alle Lager- und Versandanfragen. Weitere Möglichkeiten zur Vermeidung dieses Problems sind:
• **Umschichten durch falsche Entsorgung der Batterien/AAAs!** Das Symbol der durchgestrichenen Mülltonne auf Batterien oder AAAA bedeutet, dass Sie Batterien und AAAAs nicht im Hausmüll entsorgen dürfen. Die Batterien und AAAAs müssen, auch ohne, dass diese Neugeräte gekauft sind, in einer Abmessung größer sind als 25 cm. Informieren Sie sich auch bei Ihrem Händler über die Ihnen zur Verfügung stehenden Möglichkeiten zur Vermeidung von Fernkommunikation sowie bei Verkaufsfächern des Vertriebers alle Lager- und Versandanfragen. Weitere Möglichkeiten zur Vermeidung dieses Problems sind:
• **Umschichten durch falsche Entsorgung der Batterien/AAAs!** Das Symbol der durchgestrichenen Mülltonne auf Batterien oder AAAA bedeutet, dass Sie Batterien und AAAAs nicht im Hausmüll entsorgen dürfen. Die Batterien und AAAAs müssen, auch ohne, dass diese Neugeräte gekauft sind, in einer Abmessung größer sind als 25 cm. Informieren Sie sich auch bei Ihrem Händler über die Ihnen zur Verfügung stehenden Möglichkeiten zur Vermeidung von Fernkommunikation sowie bei Verkaufsfächern des Vertriebers alle Lager- und Versandanfragen. Weitere Möglichkeiten zur Vermeidung dieses Problems sind:
• **Umschichten durch falsche Entsorgung der Batterien/AAAs!** Das Symbol der durchgestrichenen Mülltonne auf Batterien oder AAAA bedeutet, dass Sie Batterien und AAAAs nicht im Hausmüll entsorgen dürfen. Die Batterien und AAAAs müssen, auch ohne, dass diese Neugeräte gekauft sind, in einer Abmessung größer sind als 25 cm. Informieren Sie sich auch bei Ihrem Händler über die Ihnen zur Verfügung stehenden Möglichkeiten zur Vermeidung von Fernkommunikation sowie bei Verkaufsfächern des Vertriebers alle Lager- und Versandanfragen. Weitere Möglichkeiten zur Vermeidung dieses Problems sind:
• **Umschichten durch falsche Entsorgung der Batterien/AAAs!** Das Symbol der durchgestrichenen Mülltonne auf Batterien oder AAAA bedeutet, dass Sie Batterien und AAAAs nicht im Hausmüll entsorgen dürfen. Die Batterien und AAAAs müssen, auch ohne, dass diese Neugeräte gekauft sind, in einer Abmessung größer sind als 25 cm. Informieren Sie sich auch bei Ihrem Händler über die Ihnen zur Verfügung stehenden Möglichkeiten zur Vermeidung von Fernkommunikation sowie bei Verkaufsfächern des Vertriebers alle Lager- und Versandanfragen. Weitere Möglichkeiten zur Vermeidung dieses Problems sind:
• **Umschichten durch falsche Entsorgung der Batterien/AAAs!** Das Symbol der durchgestrichenen Mülltonne auf Batterien oder AAAA bedeutet, dass Sie Batterien und AAAAs



PL Waga łazienkowa do analizy składu ciała BS A45

- ▲ Przycisk strzałka w górę
- Przycisk SET
- ▼ Przycisk strzałka w dół
- Elektrody
- Komora baterii (na spodzie urządzenia)
- Przelicznik jednostki wag (na spodniej stronie urządzenia)

Objaśnienia symboli:

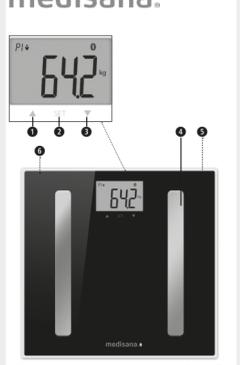
Niniejsza instrukcja obsługi stanowi integralną część tego urządzenia. Zawiera ona ważne informacje dotyczące uruchamiania i obsługi urządzenia. Należy zapoznać się z całą instrukcją obsługi. Nieprzestrzeganie niniejszej instrukcji może prowadzić do obrażeń ciała lub skutkować uszkodzeniem urządzenia.

OSTRZEŻENIE! Należy przestrzegać ostrzeżeń zawartych w instrukcji, aby zapobiec ewentualnemu obrażeniu użytkowników urządzenia.

- LOT**
Numer partii
- Producent**

Symbol / kody recyklingu: Informacja o nie materialnego i jego prawidłowym zastosowaniu oraz możliwości jego ponownego wykorzystania.

92125 BS A45 16-Oct-2023 Ver 1.0



RO Cântar cu analiză corporală BS A45

- ▲ Tasta sus
- Tasta SET
- ▼ Tasta jos
- Electrozi
- Compartiment de baterii (pe partea inferioară)
- Comutator pentru unitate greutății (pe partea inferioară)

Explicații desen:

Aceste instrucțiuni de utilizare aparțin de acest aparat. Puneți în funcțiune și utilizați dispozitivul în siguranță și în mod responsabil. Nu încercați să desmontați aparatul, în caz contrar garantația este anulată. Aparatul nu conține piese ce pot fi înțelțuite sau schimbate de către utilizator.

Baterii-indicii de siguranță

- Nu demontați bateriile
- După caz, curățați bateriile și contactele aparatului înainte de introducerea!
- Scoateți bateriile dacă imediat din contact!
- Riscăți rănit de scurgere, evitați contactul cu pielea, ochii și mucoasele! În cazul contactului cu acizii/baterii, lăsați-le să se usuce și consultați medicul.
- Dacă o fost înghițită o baterie, trebuie contactat imediat medicul!
- Introduceți bateriile în compartimentul bateriilor!
- Scoateți bateriile când nu utilizați aparatul o perioadă îndelungată!
- Țineți bateriile la distanță față de copii!
- Bateriile nu trebuie reîncărcate Există pericolul de explozie!
- Nu au voie să fie scurtcircuitate! Există pericolul de explozie!
- Nu au voie să fie aruncate în foc! Există pericolul de explozie!
- Depozitați bateriile neutilizate în ambalaj și nu în apropierea obiectelor metalice, pentru a evita un scurtcircuit!

- AVERTISMENT**
Aceste indicații de avertizare trebuie respectate, pentru a împiedica accidentările posibile ale utilizatorilor.
- LOT**
Număr LOT
- Producător**

Codurile informații pentru reciclație: Serviciu la informarea cu privire la material și utilizarea sa responsabilă, precum și cu privire la reciclație.

92125 BS A45 16-Oct-2023 Ver 1.0

Przed rozpoczęciem eksploatacji urządzenia należy dokładnie przeczytać niniejszą instrukcję obsługi, a w szczególności, wszystkie informacje dotyczące bezpieczeństwa oraz zachować ją, aby w razie konieczności móc z niej ponownie skorzystać. W przypadku przekazania urządzenia kolejnym osobom należy koniecznie dołączyć do niego instrukcję obsługi.

Ta waga nie jest przeznaczona dla osób z wczesnym rozrusznikiem serca lub posiadających inne implanty medyczne. W przypadku kurczenia lub innych ograniczeń zdrowotnych/fizycznych powinny udać się do lekarza. Nie należy przekraczać dopuszczalnego poziomu udziały tkanki tłuszczowej mogą być nieokreślone. Podobnie jest w przypadku osób szczególnie aktywnych fizycznie.

- Urządzenie nie jest przeznaczone dla kobiet w ciąży!
- W przypadku niewłaściwego stosowania diety, wyęlogospawania nadwagi lub niedowład kończyny jest konsultacja specjalisty/zasady (z lekarzem, dietetykiem). Pomiaru uzyskane przy pomocy wagi mogą stanowić pomoc diagnostyczną.
- Ryzyko zwężenia się naczyń. Wagi nie wolno ustawiać na nierównym podłożu. Nie wchodzić na róg urządzenia! Podczas ważenia nie należy stać po jednej stronie wagi ani na jej skraj.
- Ryzyko poślizgnięcia się! Nie wchodzić na wagę mokrymi stopami. Nie wchodzić na wagę w skarpetach.
- Urządzenie należy użytkować wyłącznie zgodnie z jego przeznaczeniem i instrukcją obsługi. W przypadku użytkowania niezgodnego z przeznaczeniem występuje rozszerzona 2-letnia gwarancja.
- Waga jest przeznaczona do użytku domowego. Nie nadaje się do zastosowań komercyjnych w szpitalach ani w innych placówkach medycznych.
- Urządzenia nie wolno stosować, jeśli nie działa poprawnie, zostało wyrzucone względnie wpadło do wody lub było zniszczone mechanicznie.
- Maksymalny zakres pomiaru wagi wynosi 180 kg / 396 lbs. Nie wolno przeciągać wagi.
- Wagę należy ustawiać na stabilnym, równym podłożu. Miękkie, nierodne podłoże nie nadaje się do przeprowadzania pomiarów i może powodować zakłócenia i błędne wyniki.
- Wagę należy umieścić w miejscu, w którym nie występują zakłócenia elektromagnetyczne ani ekstremalne wilgotności powietrza.
- Urządzenie należy przechowywać w suchym z dala od wody.
- Wagę należy użytkować z zachowaniem ostrożności. Należy unikać uderzeń i wstrząsów urządzenia. Nie upuszczaj urządzenia.
- Na wadze należy stawać ostrożnie. Nie należy wskakiwać na jej powierzchnię, ponieważ może to skutkować uszkodzeniem mechanizmu ważącego.
- Nie należy rozmontowywać urządzenia, gdyż prowadzi to do wygaśnięcia warunków gwarancji. Niniejsze urządzenie nie zawiera części wymagających konserwacji lub wymiany przez użytkownika.
- W przypadku stwierdzenia usterek nie należy naprawiać urządzenia samodzielnie, gdyż skutkuje to wygaśnięciem wszelkich roszczeń gwarancyjnych. Napraw należy dokonywać wyłącznie w autoryzowanych punktach serwisowych.

Zasady bezpieczeństwa dotyczące baterii

- Nie należy rozkładać baterii na części!
- Złóżte baterie należy oczyścić styki urządzenia i baterii przed ich włożeniem!
- Zużyte baterie należy niezwłocznie wyjąć z urządzenia!
- Ze względu na niebezpieczeństwo wycieku kwasu z baterii należy unikać kontaktu ze skórą, oczami i śluzówką! W przypadku kontaktu z kwasem na tymczasist przetrzykając zagość miejsca obciążając łosiącą czystą wodą i zgłosić się do lekarza!
- W przypadku poknięcia baterii należy niezwłocznie zgłosić się do lekarza!
- Baterie należy umieścić w komorze baterii, zwracając uwagę na prawidłowe ułożenie biegunów!
- Komora nie baterii musi być dobrze zamknięta!
- Jeśli urządzenie nie jest użytkowane przez dłuższy czas, należy wyjąć z niego baterie.
- Baterie należy przechowywać poza zasięgiem dzieci!
- Baterie nie wolno ponownie ładować! Istnieje niebezpieczeństwo wybuchu!
- Nie doprowadzać do zwarcia! Istnieje niebezpieczeństwo wybuchu!
- Nie wrzucać do ognia! Istnieje niebezpieczeństwo wybuchu!
- Nieużywane baterie należy przechowywać w opakowaniu, z dala metalowych przedmiotów, aby nie dopuścić do zwarcia!

Skład zestawu

W pierwszej kolejności należy sprawdzić, czy urządzenie jest kompletne oraz czy nie posiada widocznych uszkodzeń. Nieprzebrnięte materiały opakowaniowe należy w razie wątpliwości nie należy uruchamiać urządzenia, lecz skontaktować się z punktem serwisowym.

W skład zestawu wchodzi:

- 1 medisana Waga łazienkowa do analizy składu ciała BS A45
- 3 baterie (typ AAA, 1.5V)
- 1 instrukcja obsługi

Opakowanie są surowcami wielokrotnego użytku i można je wprowadzić do ponownego obiegu. Nie należy wyliczać wartości materiałowej opakowaniowe należy odpowiednio użytkować. Jeśli podczas opakowywania urządzenia stwierdzono zniszczenie uszkodzenia powstałe podczas transportu, należy niezwłocznie skontaktować się z punktem serwisowym.

OSTRZEŻENIE
Folie opakowaniowe należy przechowywać poza zasięgiem dzieci. Zachodzi ryzyko uduszenia!

Warunki uzyskania poprawnych pomiarów

- Należy być czystym i suchym przed ważeniem.
- Pomiarów należy dokonywać zawsze w tej samej porze dnia.
- Na wadze należy stać prosto i nie ruszać.
- Pomiar należy przeprowadzić rano, po kąpieli lub prysznicu, pamiętając o uprzednim osuszeniu stóp.
- Wnikłe wadzenia umożliwiając dokładną kontrolę zmian masy ciała pod warunkiem konsekwentnego wykonywania pomiarów.

Przygotowanie wagi do dokonania pomiarów

Przed rozpoczęciem ważenia należy wykalibrować wagę. Jeśli bezpodstawnie przed ważeniem waga została poruszona, należy ją w tym samym podłożu. Jeśli bezpodstawnie przed ważeniem waga została poruszona, należy ją w tym samym podłożu. Jeśli bezpodstawnie przed ważeniem waga została poruszona, należy ją w tym samym podłożu.

Polączenie z aplikacją VitaDock+

Pobierz darmową aplikację VitaDock+ z sklepu AppStore lub Google Play. Aktywuj funkcję Bluetooth® na swoim urządzeniu iOS lub Android. Uruchom aplikację. Dotknij symbolu Bluetooth®, aby wybrać urządzenie. Przewiń w dół ekranu, aż na liście urządzeń pojawi się twoja waga. Kliknij na strzałkę obok, aby rozpocząć proces instalacji.

Zwyciężenie

1. Wejść na wagę i wykalibrować wagę. Urządzenie wyłącza się w trybie automatycznym.
2. Masa ciała została zmierzona, pomiar zamga dwukrotnie, a następnie błyśnie ciałem wyświetlania.
3. Złóż wagi.
4. Wykalibrowanie. Przeniesi odczyt masy ciała* do aplikacji VitaDock+.

Wyłączenie z aplikacji VitaDock+

Przejdź do menu aplikacji VitaDock+ w sklepie AppStore lub Google Play. Wyłącz funkcję Bluetooth® na swoim urządzeniu iOS lub Android. Uruchom aplikację. Dotknij symbolu Bluetooth®, aby wybrać urządzenie. Przewiń w dół ekranu, aż na liście urządzeń pojawi się twoja waga. Kliknij na strzałkę obok, aby rozpocząć proces instalacji.

Ważenie

1. Wejść na wagę i wykalibrować wagę. Urządzenie wyłącza się w trybie automatycznym.
2. Masa ciała została zmierzona, pomiar zamga dwukrotnie, a następnie błyśnie ciałem wyświetlania.
3. Złóż wagi.
4. Wykalibrowanie. Przeniesi odczyt masy ciała* do aplikacji VitaDock+.

Wyłączenie z aplikacji VitaDock+

Przejdź do menu aplikacji VitaDock+ w sklepie AppStore lub Google Play. Wyłącz funkcję Bluetooth® na swoim urządzeniu iOS lub Android. Uruchom aplikację. Dotknij symbolu Bluetooth®, aby wybrać urządzenie. Przewiń w dół ekranu, aż na liście urządzeń pojawi się twoja waga. Kliknij na strzałkę obok, aby rozpocząć proces instalacji.

Wyłączenie z aplikacji VitaDock+

Przejdź do menu aplikacji VitaDock+ w sklepie AppStore lub Google Play. Wyłącz funkcję Bluetooth® na swoim urządzeniu iOS lub Android. Uruchom aplikację. Dotknij symbolu Bluetooth®, aby wybrać urządzenie. Przewiń w dół ekranu, aż na liście urządzeń pojawi się twoja waga. Kliknij na strzałkę obok, aby rozpocząć proces instalacji.

Wyłączenie z aplikacji VitaDock+

Przejdź do menu aplikacji VitaDock+ w sklepie AppStore lub Google Play. Wyłącz funkcję Bluetooth® na swoim urządzeniu iOS lub Android. Uruchom aplikację. Dotknij symbolu Bluetooth®, aby wybrać urządzenie. Przewiń w dół ekranu, aż na liście urządzeń pojawi się twoja waga. Kliknij na strzałkę obok, aby rozpocząć proces instalacji.

Wyłączenie z aplikacji VitaDock+

Przejdź do menu aplikacji VitaDock+ w sklepie AppStore lub Google Play. Wyłącz funkcję Bluetooth® na swoim urządzeniu iOS lub Android. Uruchom aplikację. Dotknij symbolu Bluetooth®, aby wybrać urządzenie. Przewiń w dół ekranu, aż na liście urządzeń pojawi się twoja waga. Kliknij na strzałkę obok, aby rozpocząć proces instalacji.

Wyłączenie z aplikacji VitaDock+

Przejdź do menu aplikacji VitaDock+ w sklepie AppStore lub Google Play. Wyłącz funkcję Bluetooth® na swoim urządzeniu iOS lub Android. Uruchom aplikację. Dotknij symbolu Bluetooth®, aby wybrać urządzenie. Przewiń w dół ekranu, aż na liście urządzeń pojawi się twoja waga. Kliknij na strzałkę obok, aby rozpocząć proces instalacji.

Wyłączenie z aplikacji VitaDock+

Przejdź do menu aplikacji VitaDock+ w sklepie AppStore lub Google Play. Wyłącz funkcję Bluetooth® na swoim urządzeniu iOS lub Android. Uruchom aplikację. Dotknij symbolu Bluetooth®, aby wybrać urządzenie. Przewiń w dół ekranu, aż na liście urządzeń pojawi się twoja waga. Kliknij na strzałkę obok, aby rozpocząć proces instalacji.

92125 BS A45 16-Oct-2023 Ver 1.0

Naciśnij krótko środek powierzchni wagi. Na wyświetlaczu pojawi się wartość „0.0”. Za pomocą przycisku znajdującego się na spodniej stronie wagi można wybrać preferowaną jednostkę (kg - lb).

Komunikacja o błędach

Waga jest przełączana. LO = bateria jest słaba i należy ją wymienić. ERR2 = Nie można wyliczyć wartości analizy składu ciała. P1P2 lub inne kombinacje tego zapisu = waga rozpoznała zapisanych użytkowników na podstawie masy ciała. W tym przypadku dwóch użytkowników, na podobną masę ciała. Aby wybrnąć odpowiedniego użytkownika, należy nacisnąć przycisk ze strzałką w górę - wybór wartości znajdującej się z lewej strony (w przykładzie powyżej „P1”) lub przycisk ze strzałką w dół - wybór wartości znajdującej się z prawej strony (w przykładzie powyżej „P2”). Jeśli waga nie działa prawidłowo, przed zwrotem się do serwisu należy wykonać następujące czynności: = Sprawdzić, czy bateria została włożona w sposób poprawny. = Sprawdzić, czy wybrana została prawidłowa jednostka wagi. = Sprawdzić, czy waga stoi swobodnie na stabilnym i równym podłożu. Waga nie może dotykać ściany ani żadnych przedmiotów. = Powtórzyć wagę.

Czyszczenie i pielęgnacja

Nie należy używać agresywnych środków czyszczących ani twardych szczotek. Wagę należy czyścić tylko miękką, lekko zwilżoną szmatką. Nie używać silnych środków czyszczących ani alkoholu. Woda nie może wniknąć do wnętrza urządzenia.

Informacje dotyczące utylizacji

Tęgo urządzenia nie należy utylizować razem z odpadami innymi. Metale są produktami wielokrotnego użytku i mogą zostać ponownie wykorzystane do obróbki prowadzonej przez miasto lub gminę celom poddania urzeczywistnieniu niezagrożeniu środowisku naturalnemu. W sprawach dotyczących utylizacji należy zwrócić się do odpowiedniego urzędu lub do sprzedawcy. Przed utylizacją urządzenia należy z niego baterie. Zużytych baterii nie należy wyrzucać wraz z odpadami domowymi, lecz wrzucić je do odpadów specjalnych lub do jednego ze specjalnych pojemników na baterie znajdujących się w specjalistycznych sklepach.

Dane techniczne

Nazwa i model: Waga łazienkowa do analizy składu ciała medisana BS A45
Zasilanie: 4,5V (3 x 1,5V AAA)
Zakres pomiaru: do 180 kg / 396 lb
Dokładność: 0,1 kg / 0,2 lb
Wymiary: 300 x 300 x 23 mm
Masa: 1,63 kg
Nr artykułu: 92125
Nr EAN: 4015588 92125 4
Pasma częstotliwości: 2402 - 2480 MHz
emitowana maksymalna moc nadajnika: -1,0dBm

W związku z ciągłym rozwojem produktów zastrzegamy sobie prawo do wprowadzania zmian technicznych w produktach.

Warunki gwarancji i napraw

Ustawowe ograniczenia i tryby gwarancji nie są ograniczone przez opisanie poręczeń naszej wagi. W przypadku uszkodzenia urządzenia, należy zgłosić się do punktu serwisowego. Jeśli występuje konieczność odesłania urządzenia, należy opisać uszkodzenie i załączyć kopię dowodu zakupu. Obowiąguj następujące warunki gwarancji: = Produkt musi być używany zgodnie z trybem i instrukcją obsługi. = Produkt musi być używany zgodnie z trybem i instrukcją obsługi. = Produkt musi być używany zgodnie z trybem i instrukcją obsługi.

Warunki gwarancji i napraw

Ustawowe ograniczenia i tryby gwarancji nie są ograniczone przez opisanie poręczeń naszej wagi. W przypadku uszkodzenia urządzenia, należy zgłosić się do punktu serwisowego. Jeśli występuje konieczność odesłania urządzenia, należy opisać uszkodzenie i załączyć kopię dowodu zakupu. Obowiąguj następujące warunki gwarancji: = Produkt musi być używany zgodnie z trybem i instrukcją obsługi. = Produkt musi być używany zgodnie z trybem i instrukcją obsługi. = Produkt musi być używany zgodnie z trybem i instrukcją obsługi.

Warunki gwarancji i napraw

Ustawowe ograniczenia i tryby gwarancji nie są ograniczone przez opisanie poręczeń naszej wagi. W przypadku uszkodzenia urządzenia, należy zgłosić się do punktu serwisowego. Jeśli występuje konieczność odesłania urządzenia, należy opisać uszkodzenie i załączyć kopię dowodu zakupu. Obowiąguj następujące warunki gwarancji: = Produkt musi być używany zgodnie z trybem i instrukcją obsługi. = Produkt musi być używany zgodnie z trybem i instrukcją obsługi. = Produkt musi być używany zgodnie z trybem i instrukcją obsługi.

Warunki gwarancji i napraw

Ustawowe ograniczenia i tryby gwarancji nie są ograniczone przez opisanie poręczeń naszej wagi. W przypadku uszkodzenia urządzenia, należy zgłosić się do punktu serwisowego. Jeśli występuje konieczność odesłania urządzenia, należy opisać uszkodzenie i załączyć kopię dowodu zakupu. Obowiąguj następujące warunki gwarancji: = Produkt musi być używany zgodnie z trybem i instrukcją obsługi. = Produkt musi być używany zgodnie z trybem i instrukcją obsługi. = Produkt musi być używany zgodnie z trybem i instrukcją obsługi.

Warunki gwarancji i napraw

Ustawowe ograniczenia i tryby gwarancji nie są ograniczone przez opisanie poręczeń naszej wagi. W przypadku uszkodzenia urządzenia, należy zgłosić się do punktu serwisowego. Jeśli występuje konieczność odesłania urządzenia, należy opisać uszkodzenie i załączyć kopię dowodu zakupu. Obowiąguj następujące warunki gwarancji: = Produkt musi być używany zgodnie z trybem i instrukcją obsługi. = Produkt musi być używany zgodnie z trybem i instrukcją obsługi. = Produkt musi być używany zgodnie z trybem i instrukcją obsługi.

Warunki gwarancji i napraw

Ustawowe ograniczenia i tryby gwarancji nie są ograniczone przez opisanie poręczeń naszej wagi. W przypadku uszkodzenia urządzenia, należy zgłosić się do punktu serwisowego. Jeśli występuje konieczność odesłania urządzenia, należy opisać uszkodzenie i załączyć kopię dowodu zakupu. Obowiąguj następujące warunki gwarancji: = Produkt musi być używany zgodnie z trybem i instrukcją obsługi. = Produkt musi być używany zgodnie z trybem i instrukcją obsługi. = Produkt musi być używany zgodnie z trybem i instrukcją obsługi.

Warunki gwarancji i napraw

Ustawowe ograniczenia i tryby gwarancji nie są ograniczone przez opisanie poręczeń naszej wagi. W przypadku uszkodzenia urządzenia, należy zgłosić się do punktu serwisowego. Jeśli występuje konieczność odesłania urządzenia, należy opisać uszkodzenie i załączyć kopię dowodu zakupu. Obowiąguj następujące warunki gwarancji: = Produkt musi być używany zgodnie z trybem i instrukcją obsługi. = Produkt musi być używany zgodnie z trybem i instrukcją obsługi. = Produkt musi być używany zgodnie z trybem i instrukcją obsługi.

Warunki gwarancji i napraw

Ustawowe ograniczenia i tryby gwarancji nie są ograniczone przez opisanie poręczeń naszej wagi. W przypadku uszkodzenia urządzenia, należy zgłosić się do punktu serwisowego. Jeśli występuje konieczność odesłania urządzenia, należy opisać uszkodzenie i załączyć kopię dowodu zakupu. Obowiąguj następujące warunki gwarancji: = Produkt musi być używany zgodnie z trybem i instrukcją obsługi. = Produkt musi być używany zgodnie z trybem i instrukcją obsługi. = Produkt musi być używany zgodnie z trybem i instrukcją obsługi.

Warunki gwarancji i napraw

Ustawowe ograniczenia i tryby gwarancji nie są ograniczone przez opisanie poręczeń naszej wagi. W przypadku uszkodzenia urządzenia, należy zgłosić się do punktu serwisowego. Jeśli występuje konieczność odesłania urządzenia, należy opisać uszkodzenie i załączyć kopię dowodu zakupu. Obowiąguj następujące warunki gwarancji: = Produkt musi być używany zgodnie z trybem i instrukcją obsługi. = Produkt musi być używany zgodnie z trybem i instrukcją obsługi. = Produkt musi być używany zgodnie z trybem i instrukcją obsługi.

Warunki gwarancji i napraw

Ustawowe ograniczenia i tryby gwarancji nie są ograniczone przez opisanie poręczeń naszej wagi. W przypadku uszkodzenia urządzenia, należy zgłosić się do punktu serwisowego. Jeśli występuje konieczność odesłania urządzenia, należy opisać uszkodzenie i załączyć kopię dowodu zakupu. Obowiąguj następujące warunki gwarancji: = Produkt musi być używany zgodnie z trybem i instrukcją obsługi. = Produkt musi być używany zgodnie z trybem i instrukcją obsługi. = Produkt musi być używany zgodnie z trybem i instrukcją obsługi.

Warunki gwarancji i napraw

Ustawowe ograniczenia i tryby gwarancji nie są ograniczone przez opisanie poręczeń naszej wagi. W przypadku uszkodzenia urządzenia, należy zgłosić się do punktu serwisowego. Jeśli występuje konieczność odesłania urządzenia, należy opisać uszkodzenie i załączyć kopię dowodu zakupu. Obowiąguj następujące warunki gwarancji: = Produkt musi być używany zgodnie z trybem i instrukcją obsługi. = Produkt musi być używany zgodnie z trybem i instrukcją obsługi. = Produkt musi być używany zgodnie z trybem i instrukcją obsługi.

Warunki gwarancji i napraw

Ustawowe ograniczenia i tryby gwarancji nie są ograniczone przez opisanie poręczeń naszej wagi. W przypadku uszkodzenia urządzenia, należy zgłosić się do punktu serwisowego. Jeśli występuje konieczność odesłania urządzenia, należy opisać uszkodzenie i załączyć kopię dowodu zakupu. Obowiąguj następujące warunki gwarancji: = Produkt musi być używany zgodnie z trybem i instrukcją obsługi. = Produkt musi być używany zgodnie z trybem i instrukcją obsługi. = Produkt musi być używany zgodnie z trybem i instrukcją obsługi.

92125 BS A45 16-Oct-2023 Ver 1.0

Prije nego započnete koristiti uređaj, pažljivo pročitajte Uputu o uporabi, osobito sigurnosne napomene i sačuvajte tu Uputu za kasnije potrebe. Kada uređaj dajete drugima na korištenje, obavezno im uručite i njegovu Uputu o uporabi.

Ova vaga nije prikladna za ljude sa stimulatorima srca ili drugim medicinskim implantatima. U slučaju dijabetesa ili drugih medicinskih/fizičkih ograničenja implantacija tjelesne mase može biti nečista. Isto vrijedi i za ljude koji se bave sportom i u vrlo su dobri kondiciji.

OPREZNOŠĆ!
Vodite računa o tome da prije ambalaže ne dospju u ruke djece. Postoji opasnost od gušenja!

Preduvjeti za postizanje točnih rezultata mjerenja

- Uvijek se važe na istom mjestu.
- Uvijek se važe u isto doba dana.
- Stojte uspravno i mirno.
- Najbolje je izvagati se ujutro, nakon tuširanja ili kupanja, suhih stopala.

OPREZNOŠĆ!
Vodite računa o tome da prije ambalaže ne dospju u ruke djece. Postoji opasnost od gušenja!

OPREZNOŠĆ!
Vodite računa o tome da prije ambalaže ne dospju u ruke djece. Postoji opasnost od gušenja!

OPREZNOŠĆ!
Vodite računa o tome da prije ambalaže ne dospju u ruke djece. Postoji opasnost od gušenja!

OPREZNOŠĆ!
Vodite računa o tome da prije ambalaže ne dospju u ruke djece. Postoji opasnost od gušenja!

OPREZNOŠĆ!
Vodite računa o tome da prije ambalaže ne dospju u ruke djece. Postoji opasnost od gušenja!

OPREZNOŠĆ!
Vodite računa o tome da prije ambalaže ne dospju u ruke djece. Postoji opasnost od gušenja!

OPREZNOŠĆ!
Vodite računa o tome da prije ambalaže ne dospju u ruke djece. Postoji opasnost od gušenja!

OPREZNOŠĆ!
Vodite računa o tome da prije ambalaže ne dospju u ruke djece. Postoji opasnost od gušenja!

OPREZNOŠĆ!
Vodite računa o tome da prije ambalaže ne dospju u ruke djece. Postoji opasnost od gušenja!

OPREZNOŠĆ!
Vodite računa o tome da prije ambalaže ne dospju u ruke djece. Postoji opasnost od gušenja!


OPREZNOŠĆ!
Vodite računa o tome da prije ambalaže ne dospju u ruke djece. Postoji opasnost od gušenja!

OPREZNOŠĆ!
Vodite računa o tome da prije ambalaže ne dospju u ruke djece. Postoji opasnost od gušenja!

OPREZNOŠĆ!
Vodite računa o tome da prije ambalaže ne dospju u ruke djece. Postoji opasnost od gušenja!

OPREZNOŠĆ!
Vodite računa o tome da prije ambalaže ne dospju u ruke djece. Postoji opasnost od gušenja!

92125 BS A45 16-Oct-2023 Ver 1.0



HR Vaga za tjelesnu analizu BS A45

- Tlačica za gore
- Tlačica SET
- ▼ Tlačica za dolje
- Elektrode
- Pretinac za baterije (s donje strane)
- Prebacivač za mjernu jedinicu težine (sa donje strane)

Objašnjenje znakova:

Ova Uputa za uporabu pripada ovom uređaju. Ona sadrži važne informacije za njegovo puštanje u rad i rukovanje. Pročitajte u cijelosti ovu Uputu za uporabu. Nepriznavajući ovu Uputu možete dovesti do teških ozljeda i oštećenja na uređaju.

OPREZNOŠĆ!
Vodite računa o tome da prije ambalaže ne dospju u ruke djece. Postoji opasnost od gušenja!

OPREZNOŠĆ!
Vodite računa o tome da prije ambalaže ne dospju u ruke djece. Postoji opasnost od gušenja!

OPREZNOŠĆ!
Vodite računa o tome da prije ambalaže ne dospju u ruke djece. Postoji opasnost od gušenja!

OPREZNOŠĆ!
Vodite računa o tome da prije ambalaže ne dospju u ruke djece. Postoji opasnost od gušenja!

OPREZNOŠĆ!
Vodite računa o tome da prije ambalaže ne dospju u ruke djece. Postoji opasnost od gušenja!

OPREZNOŠĆ!
Vodite računa o tome da prije ambalaže ne dospju u ruke djece. Postoji opasnost od gušenja!

OPREZNOŠĆ!
Vodite računa o tome da prije ambalaže ne dospju u ruke djece. Postoji opasnost od gušenja!

OPREZNOŠĆ!
Vodite računa o tome da prije ambalaže ne dospju u ruke djece. Postoji opasnost od gušenja!

OPREZNOŠĆ!
Vodite računa o tome da prije ambalaže ne dospju u ruke djece. Postoji opasnost od gušenja!

OPREZNOŠĆ!
Vodite računa o tome da prije ambalaže ne dospju u ruke djece. Postoji opasnost od gušenja!

OPREZNOŠĆ!
Vodite računa o tome da prije ambalaže ne dospju u ruke djece. Postoji opasnost od gušenja!

OPREZNOŠĆ!
Vodite računa o tome da prije ambalaže ne dospju u ruke djece. Postoji opasnost od gušenja!

92125 BS A45 16-Oct-2023 Ver 1.0

Прочетете внимателно инструкцията за употреба, и в частност указанията за безопасност, преди да използвате уреда и запазете инструкцията за употреба за по-нататъшно използване. Ако продавате уреда на трето лице, непременно предайте също и тази инструкция за употреба.

Ova vaga nije prikladna za ljude sa stimulatorima srca ili drugim medicinskim implantatima. U slučaju dijabetesa ili drugih medicinskih/fizičkih ograničenja implantacija tjelesne mase može biti nečista. Isto vrijedi i za ljude koji se bave sportom i u vrlo su dobri kondiciji.

OPREZNOŠĆ!
Vodite računa o tome da prije ambalaže ne dospju u ruke djece. Postoji opasnost od gušenja!

OPREZNOŠĆ!
Vodite računa o tome da prije ambalaže ne dospju u ruke djece. Postoji opasnost od gušenja!